

CREPI DAILY

中国稀土价格指数日报

2020年2月19日



中国经济信息社
包头稀土产品交易所

2.10~2.14 稀土产品结算均价指数 (Settlement Price INDEX)

2.10~2.14稀土产品结算均价指数 (含税) (Settlement Price Index) (元/千克)									
交易日期	氧化钫	氧化铈	氧化铈	氧化镨	氧化镨	氧化铈	氧化钆	氧化铈	氧化钆
2020/2/10	317.00	149.00	98.70	71.20	14.57	3562.50	9.92	173.60	150.65
2020/2/11	315.20	148.80	93.40	71.30	14.65	3540.00	9.91	173.50	150.75
2020/2/12	316.40	149.40	92.80	71.50	14.70	3522.50	9.89	172.80	151.20
2020/2/13	318.20	149.40	88.60	71.20	14.74	3530.00	9.93	172.90	151.20
2020/2/14	317.60	148.50	89.00	70.90	14.91	3512.50	9.99	172.80	150.85
平均价	316.70	149.02	92.50	71.22	14.71	3533.50	9.93	173.12	150.93
交易日期	氧化铈	氧化镨	氧化镨钆	氧化钆	氧化铈	氧化铈	氧化钆	氧化铈	
2020/2/10	3320.00	1449.50	254.60	4284.00	10.79	10.97	253.60	244.60	
2020/2/11	3310.00	1451.50	255.00	4304.00	10.87	10.98	256.00	245.20	
2020/2/12	3304.00	1455.00	254.60	4352.00	10.89	11.03	252.60	246.80	
2020/2/13	3318.00	1457.00	255.40	4386.00	10.79	11.09	251.00	248.80	
2020/2/14	3324.00	1455.50	256.00	4390.00	10.71	11.09	251.80	250.60	
平均价	3315.20	1453.70	255.12	4343.20	10.81	11.03	253.00	247.20	

稀土综合价格指数



2月19日,中国稀土价格指数报1135.44点,较前一工作日上涨0.65点,涨幅为0.06%,相比基期(2016年10月31日)上涨135.44点,涨幅为13.54%。

稀土功能材料价格指数

● 稀土磁性材料



2月19日，稀土磁性材料价格指数报1127.59点，较前一工作日上涨6.64点，涨幅为0.59%，相比基期（2016年10月31日）上涨127.59点，涨幅为12.76%。

● 稀土储氢材料



2月19日，稀土储氢材料价格指数报1180.53点，较前一工作日上涨2.76点，涨幅为0.23%，相比基期（2016年10月31日）上涨180.53点，涨幅为18.05%。

● 稀土催化材料



2月19日，稀土催化材料价格指数报 933.26 点，较前一工作日上涨 1.15 点，涨幅为 0.12%，相比基期（2016 年 10 月 31 日）下跌 66.74 点，跌幅为 6.67%。

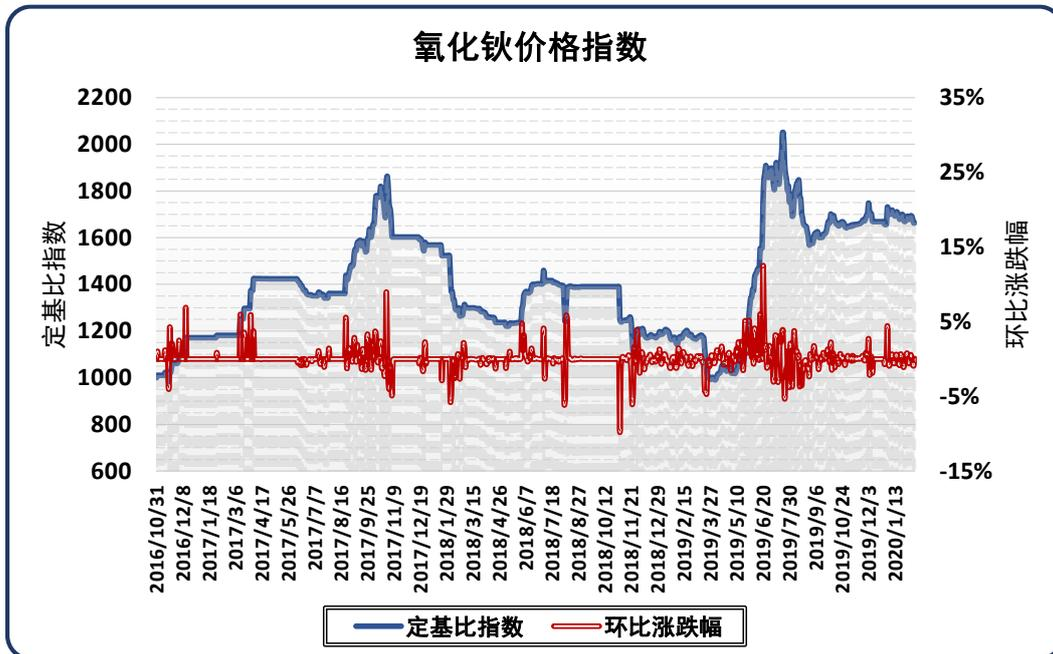
● 稀土发光材料



2月19日，稀土发光材料价格指数报 649.79 点，较前一工作日下跌 0.29 点，跌幅为 0.04%，相比基期（2016 年 10 月 31 日）下跌 350.21 点，跌幅为 35.02%。

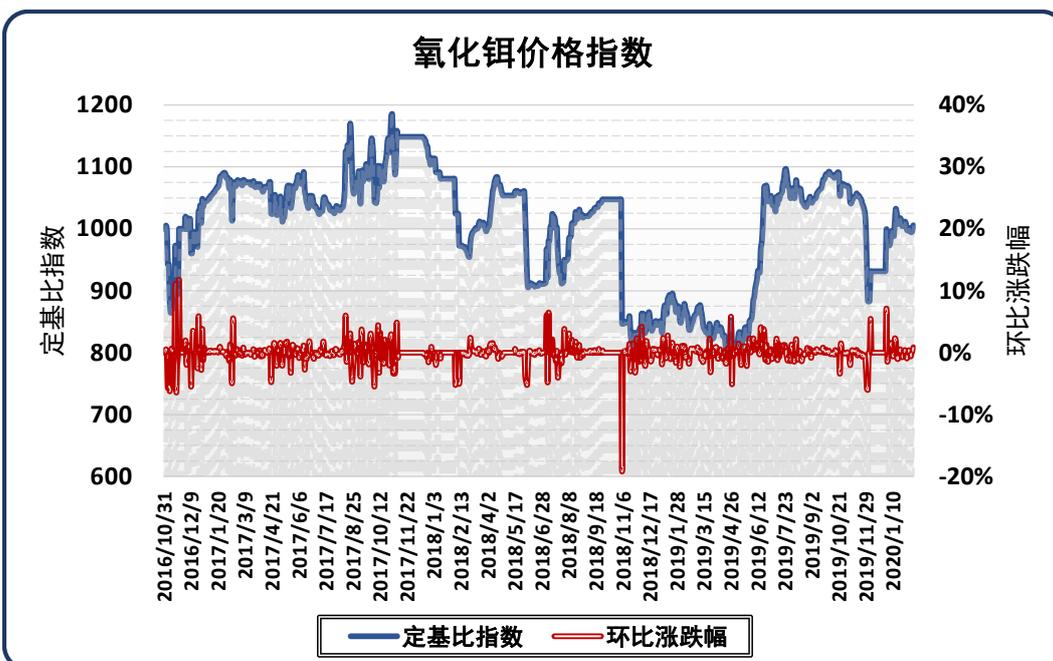
稀土单品价格指数

● 氧化钬



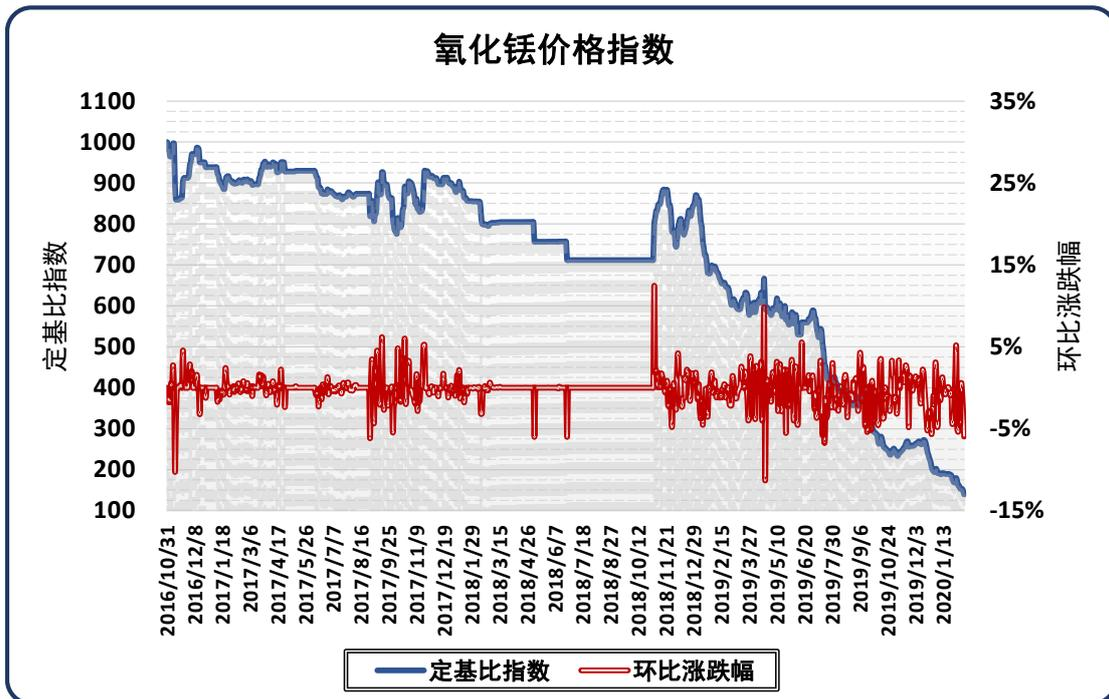
2月19日，氧化钬价格指数报1663.29点，较前一工作日上涨1.06点，涨幅为0.06%，相比基期（2016年10月31日）上涨663.29点，涨幅为66.33%。氧化钬的市场结算均价为312.40元/千克，较前一工作日上涨0.20元/千克。

● 氧化铟



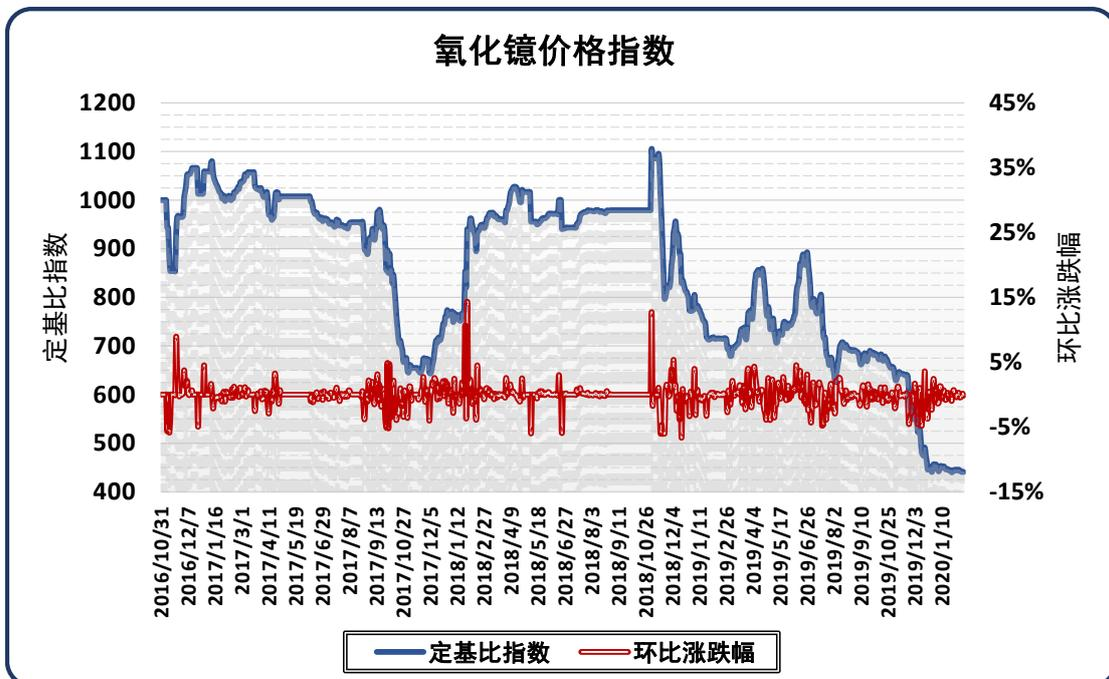
2月19日，氧化铟价格指数报1005.82点，较前一工作日上涨8.71点，涨幅为0.87%，相比基期（2016年10月31日）上涨5.82点，涨幅为0.58%。氧化铟的市场结算均价为150.10元/千克，较前一工作日上涨1.30元/千克。

● 氧化铈



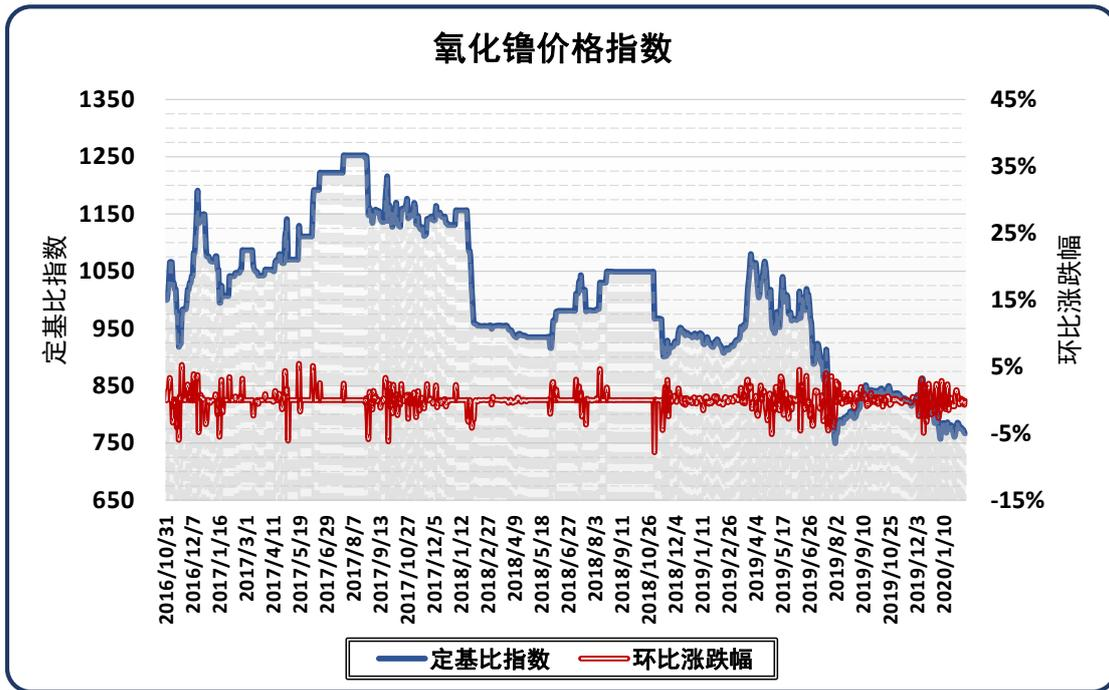
2月19日，氧化铈价格指数报139.40点，较前一工作日下跌8.82点，跌幅为5.95%，相比基期（2016年10月31日）下跌860.60点，跌幅为86.06%。氧化铈的市场结算均价为80.60元/千克，较前一工作日下跌5.10元/千克。

● 氧化镱



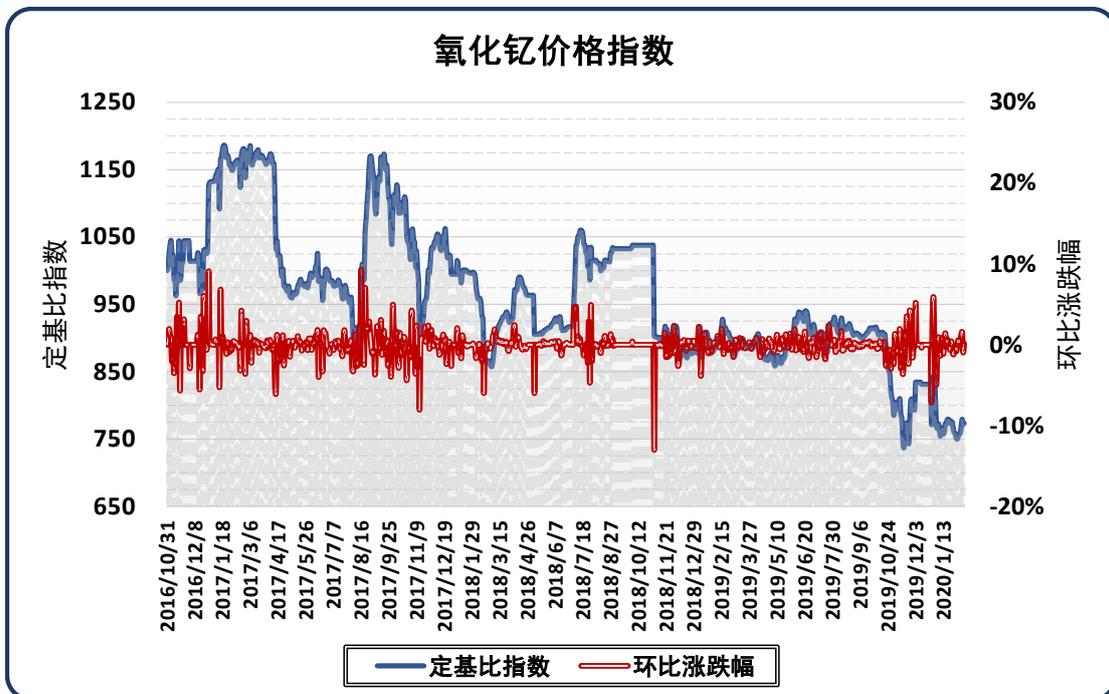
2月19日，氧化镱价格指数报440.78点，较前一工作日下跌0.62点，跌幅为0.14%，相比基期（2016年10月31日）下跌559.22点，跌幅为55.92%。氧化镱的市场结算均价为70.70元/千克，较前一工作日下跌0.10元/千克。

● 氧化镨



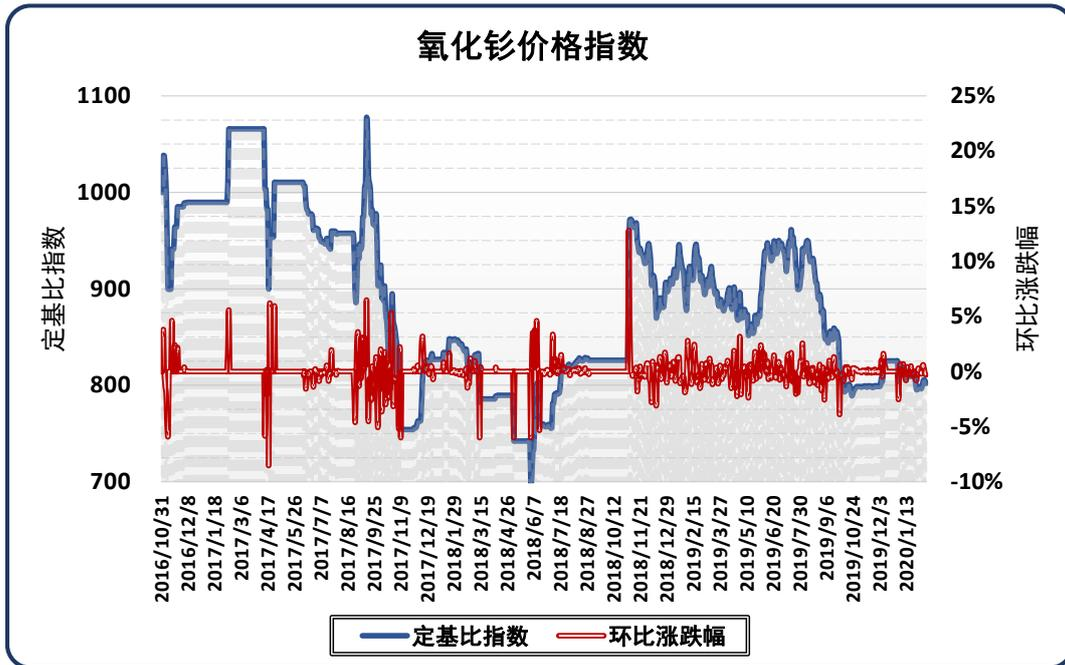
2月19日，氧化镨价格指数报766.66点，较前一工作日下跌1.10点，跌幅为0.14%，相比基期（2016年10月31日）下跌233.34点，跌幅为23.33%。氧化镨的市场结算均价为3482.50元/千克，较前一工作日下跌5.00元/千克。

● 氧化铈



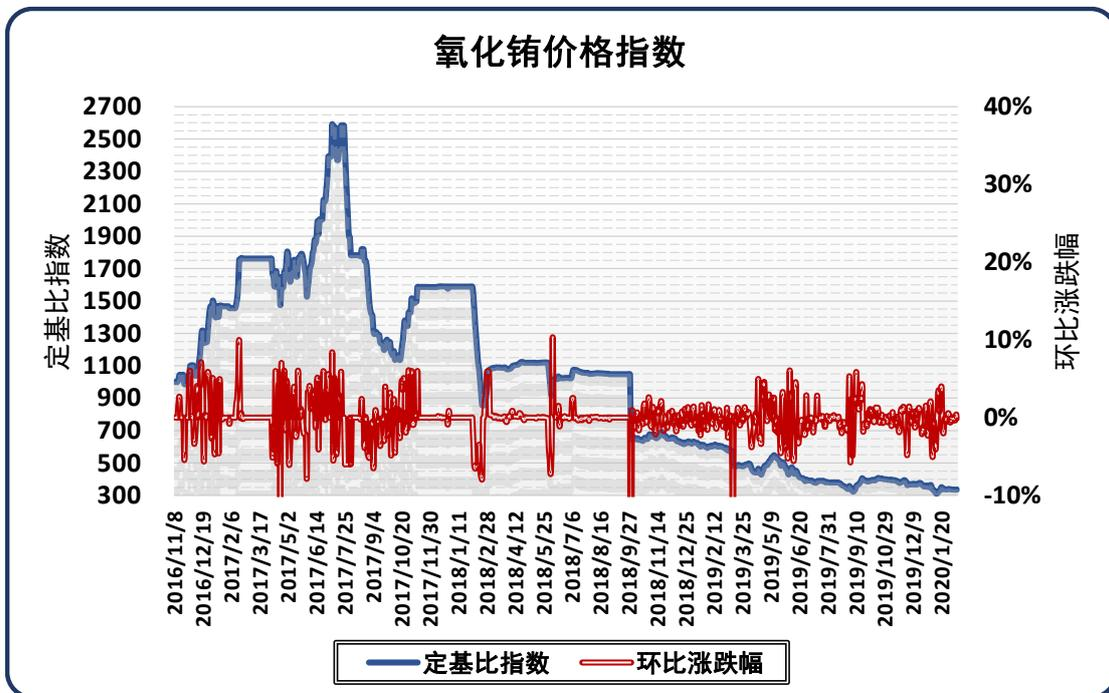
2月19日，氧化铈价格指数报773.06点，较前一工作日上涨1.03点，涨幅为0.13%，相比基期（2016年10月31日）下跌226.94点，跌幅为22.69%。氧化铈的市场结算均价为15.02元/千克，较前一工作日上涨0.02元/千克。

● 氧化钆



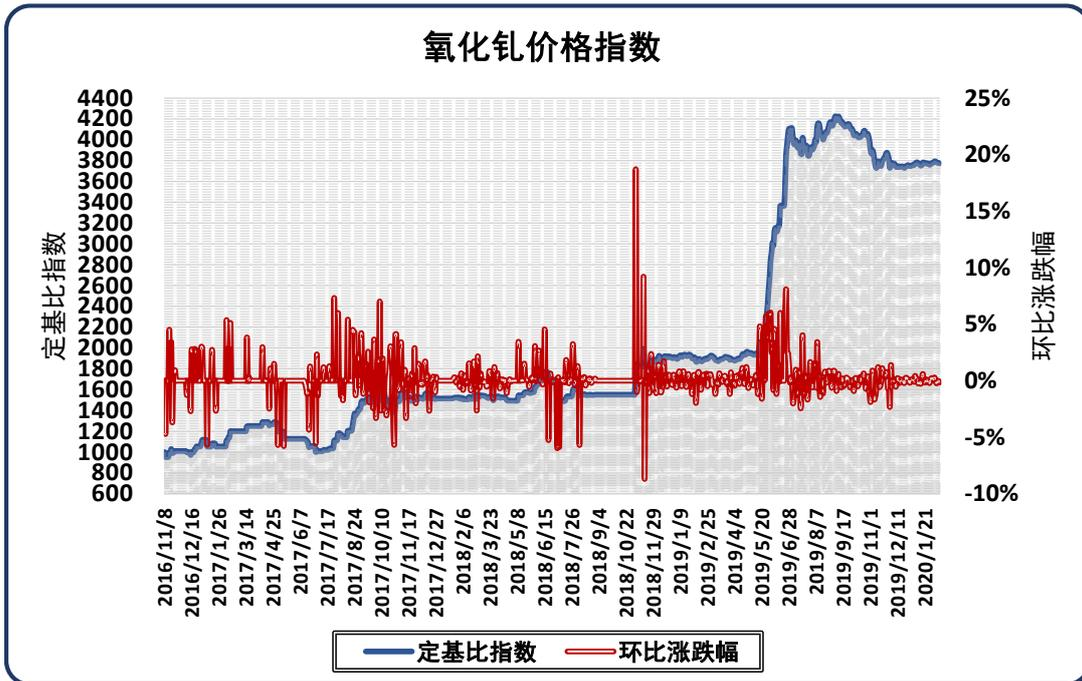
2月19日，氧化钆价格指数报801.94点，较前一工作日下跌2.42点，跌幅为0.30%，相比基期（2016年10月31日）下跌198.06点，跌幅为19.81%。氧化钆的市场结算均价为9.96元/千克，较前一工作日下跌0.03元/千克。

● 氧化铈



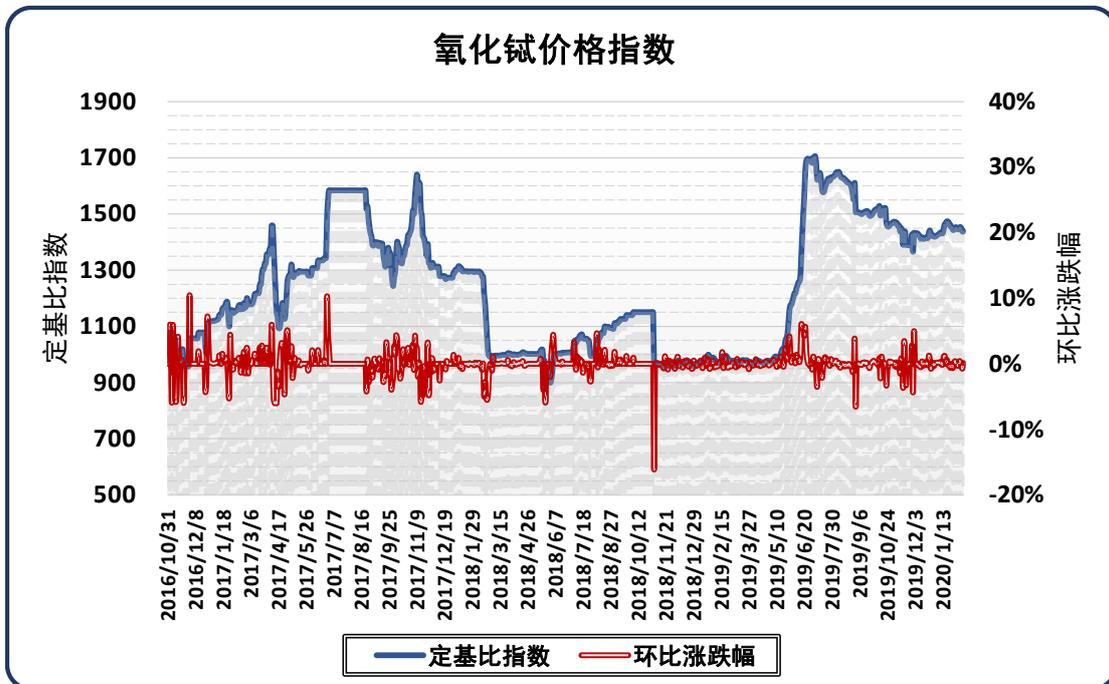
2月19日，氧化铈价格指数报335.92点，较前一工作日下跌0.19点，跌幅为0.06%，相比基期（2016年11月08日）下跌664.08点，跌幅为66.41%。氧化铈的市场结算均价为172.80元/千克，较前一工作日下跌0.10元/千克。

● 氧化钆



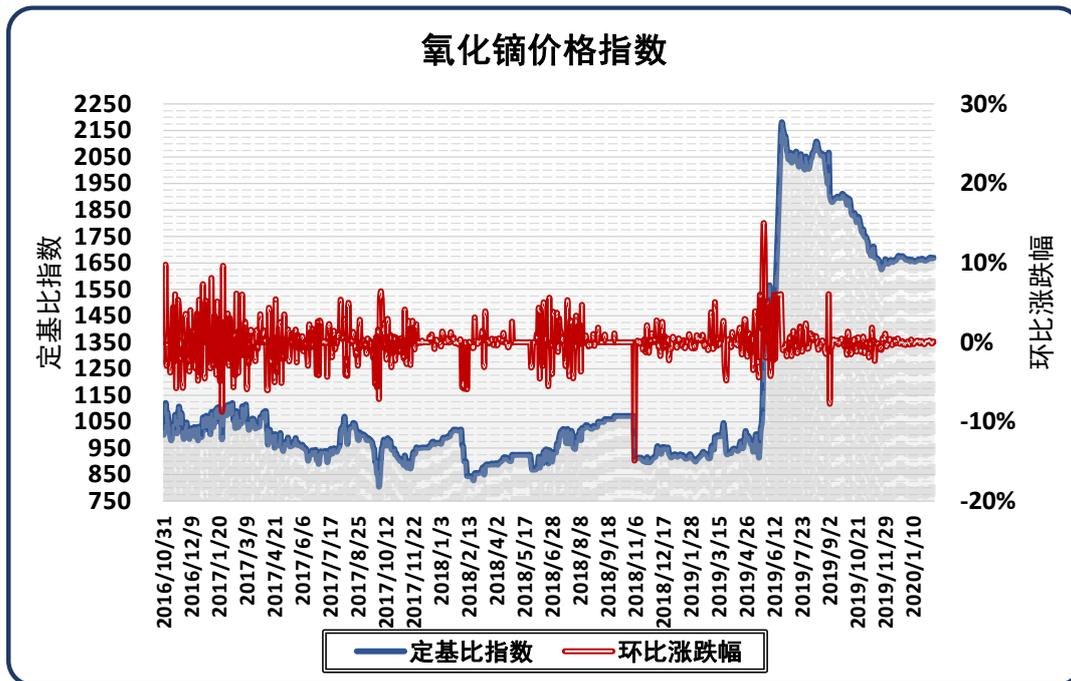
2月19日，氧化钆价格指数报3773.65点，较前一工作日下跌6.27点，跌幅为0.17%，相比基期（2016年11月08日）上涨2773.65点，涨幅为277.37%。氧化钆的市场结算均价为150.40元/千克，较前一工作日下跌0.25元/千克。

● 氧化铽



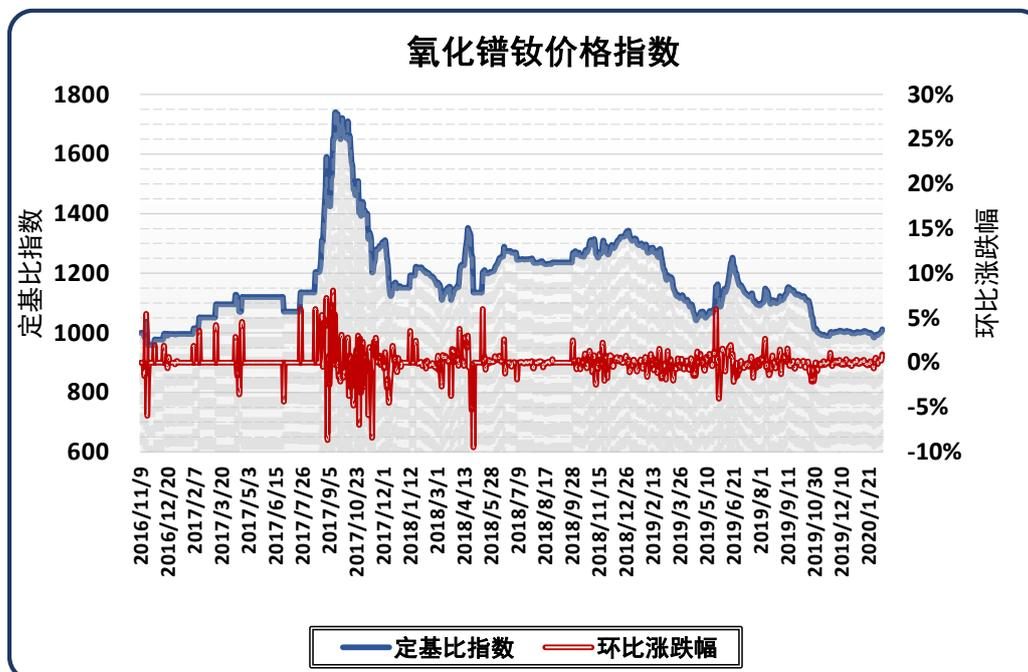
2月19日，氧化铽价格指数报1438.94点，较前一工作日上涨1.75点，涨幅为0.12%，相比基期（2016年10月31日）上涨438.94点，涨幅为43.89%。氧化铽的市场结算均价为3290.00元/千克，较前一工作日上涨4.00元/千克。

● 氧化镨



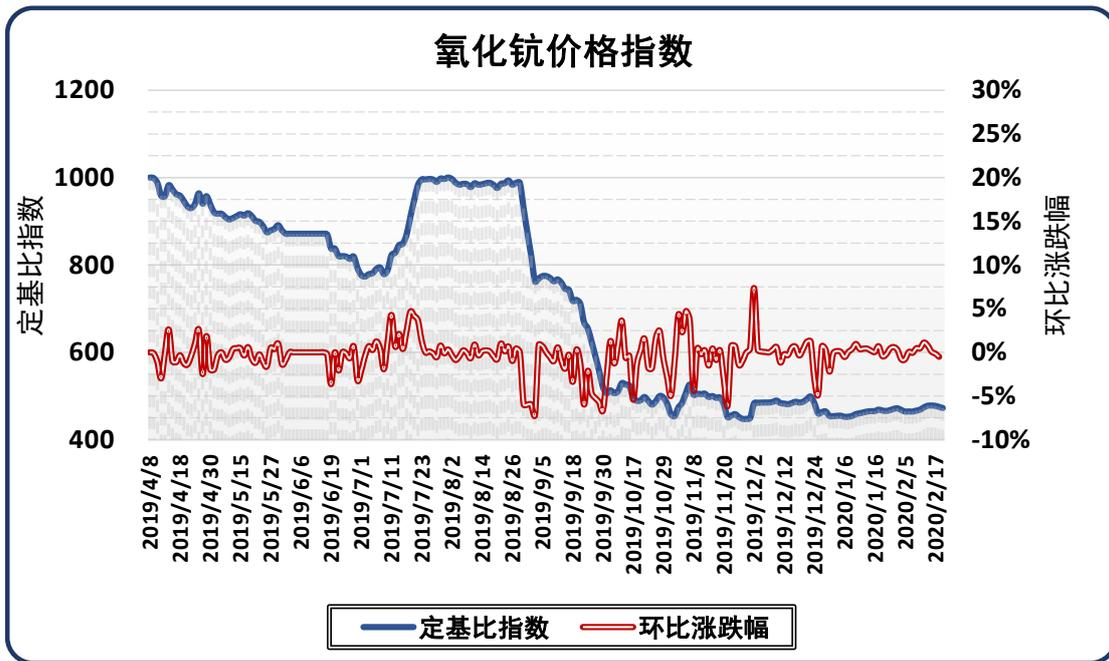
2月19日，氧化镨价格指数报1669.29点，较前一工作日上涨1.15点，涨幅为0.07%，相比基期（2016年10月31日）上涨669.29点，涨幅为66.93%。氧化镨的市场结算均价为1456.00元/千克，较前一工作日上涨1.00元/千克。

● 氧化镨钕



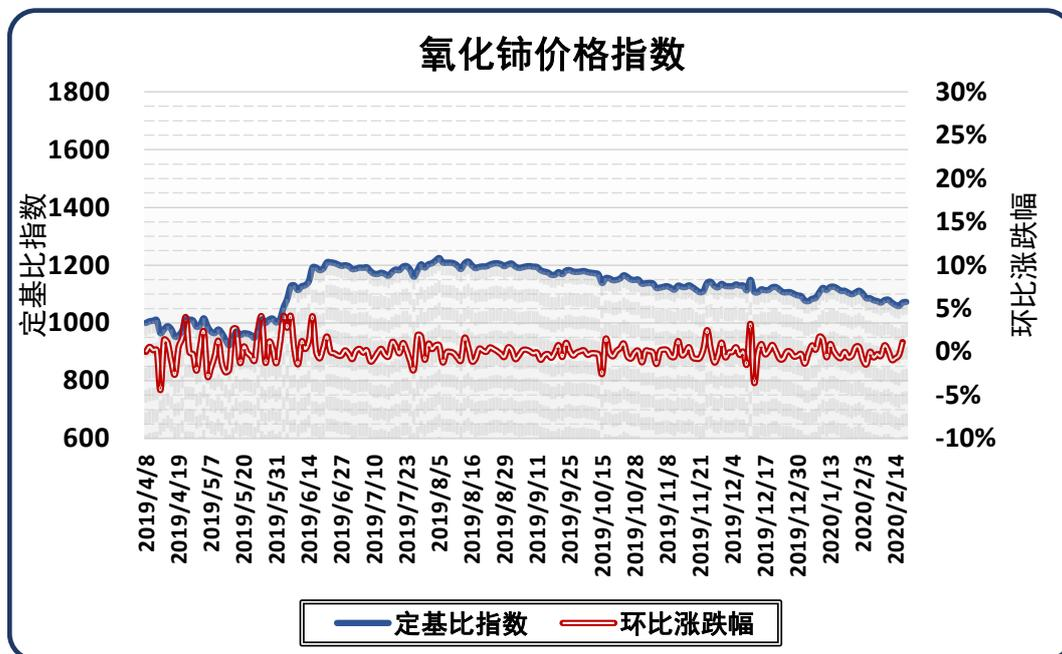
2月19日，氧化镨钕价格指数报1012.04点，较前一工作日上涨9.36点，涨幅为0.93%，相比基期（2016年11月09日）上涨12.04点，涨幅为1.20%。氧化镨钕的市场结算均价为259.60元/千克，较前一工作日上涨2.40元/千克。

● 氧化钪



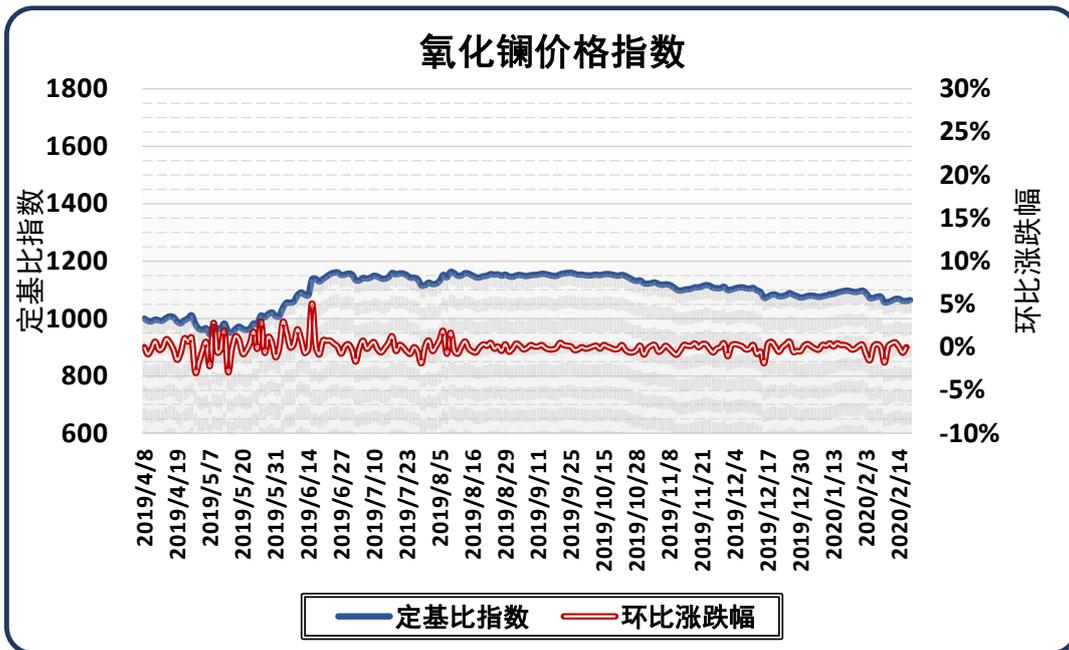
2月19日，氧化钪价格指数报472.55点，较前一工作日下跌2.61点，跌幅为0.55%，相比基期（2019年04月08日）下跌527.45点，跌幅为52.75%。氧化钪的市场结算均价为4338.00元/千克，较前一工作日下跌24.00元/千克。

● 氧化铈



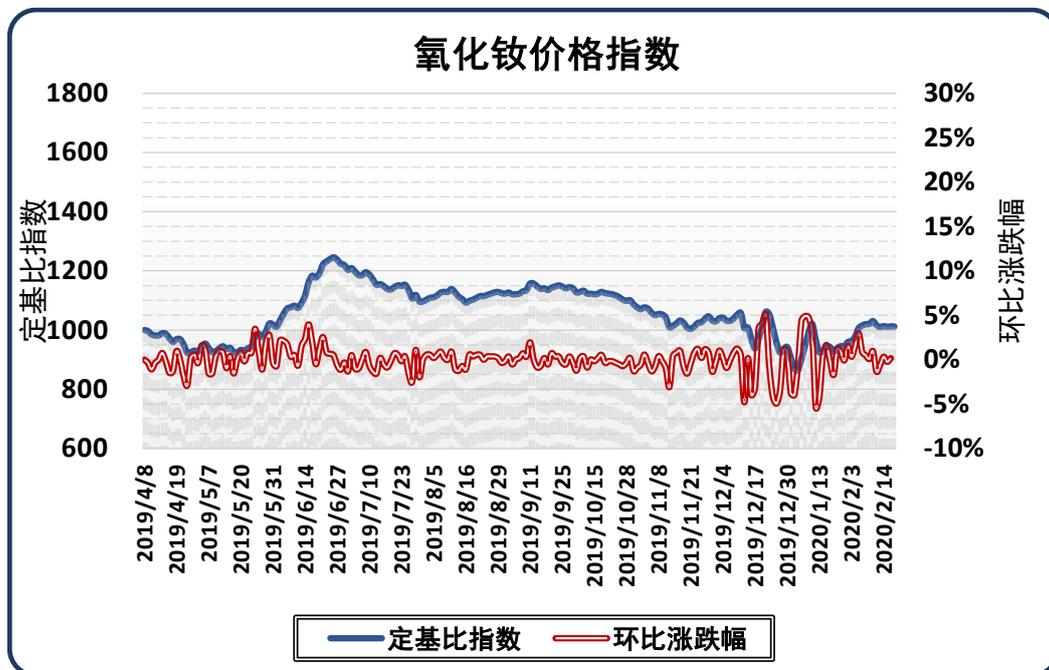
2月19日，氧化铈价格指数报1072.70点，较前一工作日上涨1.98点，涨幅为0.19%，相比基期（2019年04月08日）上涨72.70点，涨幅为7.27%。氧化铈的市场结算均价为10.81元/千克，较前一工作日上涨0.02元/千克。

● 氧化镧



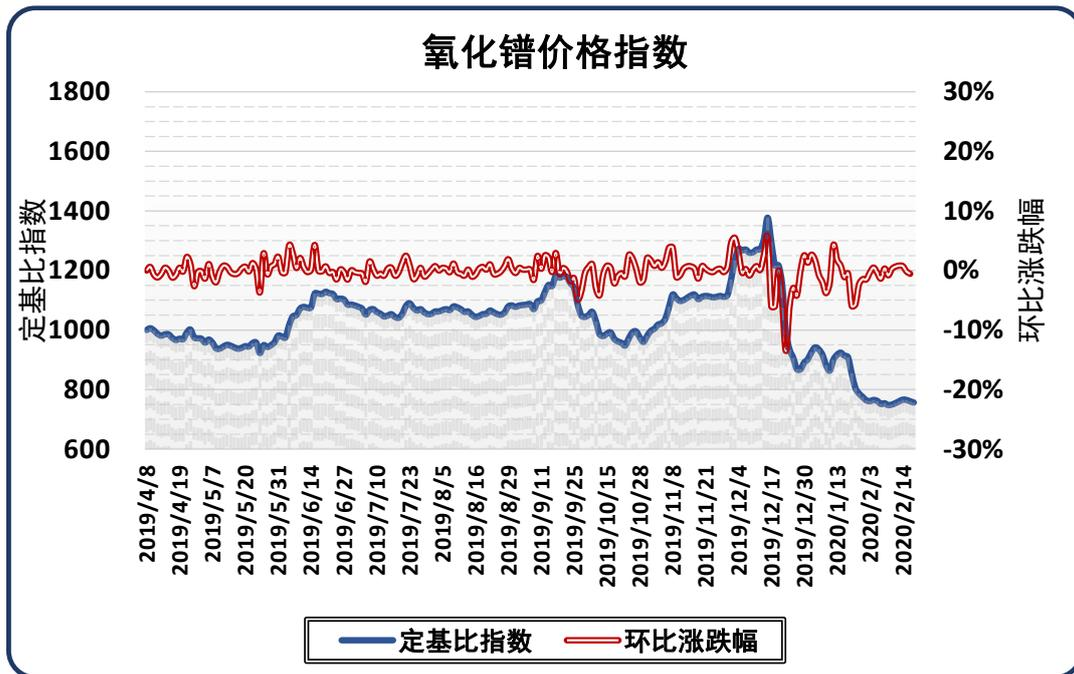
2月19日，氧化镧价格指数报1064.27点，较前一工作日上涨2.89点，涨幅为0.27%，相比基期（2019年04月08日）上涨64.27点，涨幅为6.43%。氧化镧的市场结算均价为11.05元/千克，较前一工作日上涨0.03元/千克。

● 氧化钕



2月19日，氧化钕价格指数报1011.76点，较前一工作日下跌0.80点，跌幅为0.08%，相比基期（2019年04月08日）上涨11.76点，涨幅为1.18%。氧化钕的市场结算均价为251.40元/千克，较前一工作日下跌0.20元/千克。

● 氧化镨



2月19日，氧化镨价格指数报756.36点，较前一工作日下跌4.28点，跌幅为0.56%，相比基期（2019年04月08日）下跌243.64点，跌幅为24.36%。氧化镨的市场结算均价为247.40元/千克，较前一工作日下跌1.40元/千克。

免责声明

新华指数作为中经社四大战略性重点产品，负责开发、管理和运维新华社旗下全部指数和指数衍生品，是国内第一家综合性指数研究、发布、推广及运营的专业机构。包头稀土产品交易所是国内唯一一家专门以各类稀土产品为交易品种的大宗商品现货电子交易平台，力争成为中国稀土产品的交易中心、定价中心、信息中心和投融资中心，促进我国稀土产业健康发展。

本报告由中国经济信息社指数中心与包头稀土产品交易所共同编制并发布。本报告信息均来源于公开资料，编制者对这些信息的准确性和完整性不作任何保证。本报告所载的资料、意见及推测仅反映本报告最初出具日的观点和判断。本报告所指的稀土产品或投资标的的价格、价值及投资收入可能会出现不同程度的波动，涉及稀土产品或投资标的的历史表现不应作为日后表现的保证。

在不同时期，或因使用不同假设和标准，采用不同观点和分析方法，致使中国经济信息社与包头稀土产品交易所发出与本报告所载意见、评估及预测不一致的研究报告，对此中经社与包头稀土产品交易所可不发出特别通知。

在任何情况下，本报告中的信息或所表述的意见并不构成对任何人的投资建议，也没有考虑到客户特殊的投资目标、财务状况或需求。客户应考虑本报告中的任何意见或建议是否符合其特定状况。

若有必要应寻求专家意见。本报告所载的资料、工具、意见及推测仅供参考，并非作为或被视为出售或购买稀土产品或其他投资标的的邀请或向人做出邀请。

本报告版权为中国经济信息社与包头稀土产品交易所共同所有。未经中国经济信息社与包头稀土产品交易所书面同意，任何机构和个人不得以任何形式翻版、复制、发布、转发或引用本报告的任何部分。如征得中国经济信息社与包头稀土产品交易所同意进行引用、刊发的，需在允许的范围内使用，并注明出处为“中国经济信息社”和“包头稀土产品交易所”，且不得对本报告进行任何有悖原意的引用、删节和修改。若中国经济信息社与包头稀土产品交易所以外的机构向其客户发放本报告，则由该机构独自为此发送行为负责，中国经济信息社与包头稀土产品交易所对此等行为不承担任何责任。本报告同时不构成中国经济信息社与包头稀土产品交易所向发送本报告的机构之客户提供的投资建议。

如未经中国经济信息社与包头稀土产品交易所授权，私自转载或者转发本报告，所引起的一切后果及法律责任由私自转载或转发者承担。中国经济信息社与包头稀土产品交易所将保留随时追究其法律责任的权利。

联系方式

中国经济信息社

作者：刘星麟 数据校审：高铭 陈嘉
编辑：孔张屏 审核：白卫涛
电话：010-88051573
邮箱：liuxinglinjlu@163.com
联系地址：北京市西城区宣武门外大街甲1
号环球财讯中心A座15层

包头稀土产品交易所

审核：李殿卿
电话：0472-5251987
邮箱：lidianqing@repe.com.cn
联系地址：包头市高新开发区黄河大街98
号金融广场A座401